

ЖАДЫНАМА Құрметті оқушы!

Сен Шығыс Қазақстан облысында тұңғыш рет өткізіліп отырған автоматтандырылған тестік құрылымдар әдісімен Интерактивті диктант және жалпы білім беру пәндері бойынша оқушылар диагностикасына қатысып отырсың.

Енді тестілеу өту бойынша нұсқаулықпен толығырақ таныс. Диктант жазу кезінде пернетақтаның, USB тінтуірдің сол жағымен монитордағы бейненің көмегімен әрекет ете аласың.

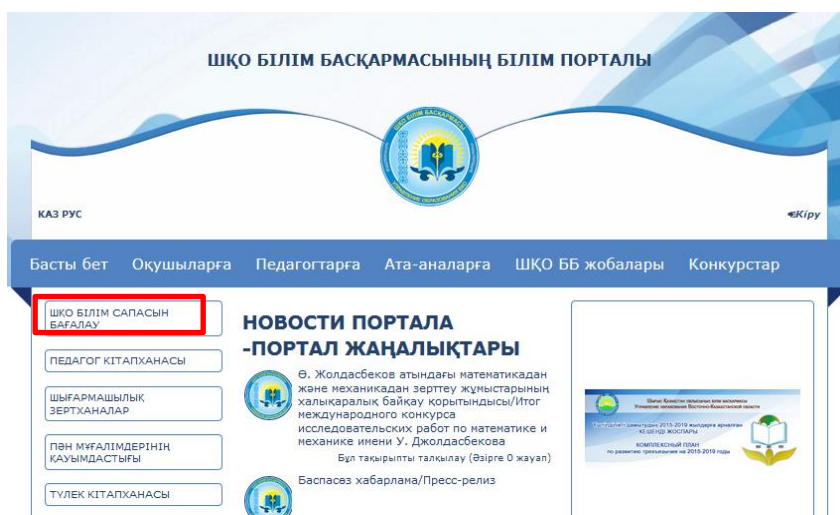
Ескерту: аталған бағдарламада өткен сұраққа оралу функциясы жоқ. Нұсқалар ішінен бір жауапты таңдаған кезде ғана келесі сұраққа көшуге болады, жауаптардың біреуін таңдамасаңыз «Ары қарай» батырмасы активті болмайды.

Назар аудар! Диктант жазуға және тапсырмаларды орындауға 45 минут беріледі, осы уақыт аяқталғаннан кейін диктант автоматты түрде жабылады!

Интерактивті диктантқа тіркелу және одан өту алгоритмі:

Адрестік жолға «ШҚО білім басқармасы білім порталы» қосымша парақ атауын жазыңыз, диктантты жазудағы тілді таңдаңыз. **Ескерту:** тестілеу тілі тестілеу басталған кезде таңдалады да, тестілеу кезінде өзгертілмейді;

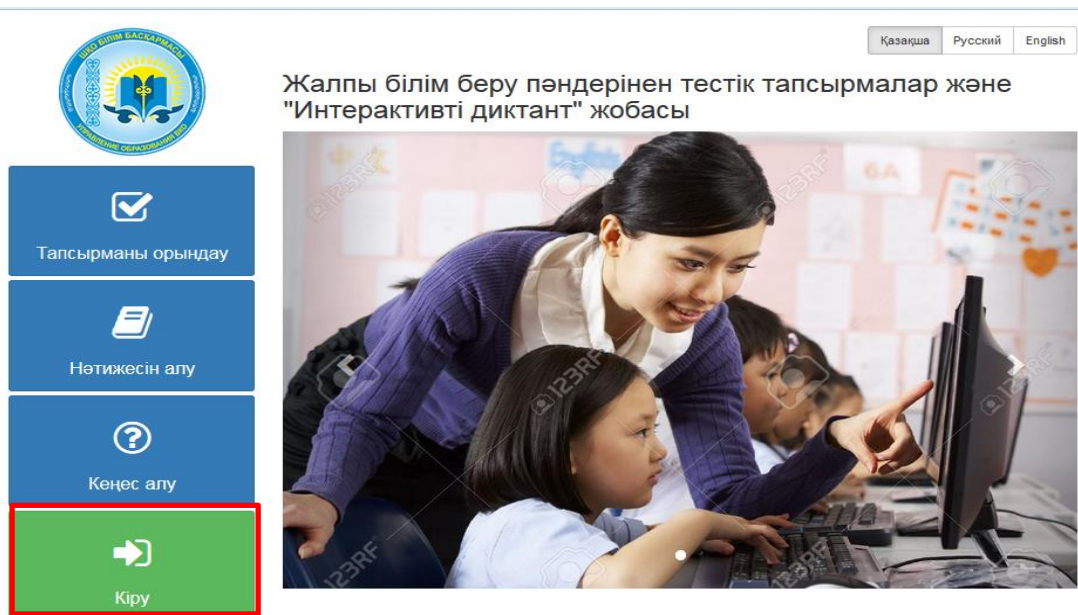
1. «Білім сапасын бағалау» бастырмасын басыңыз.



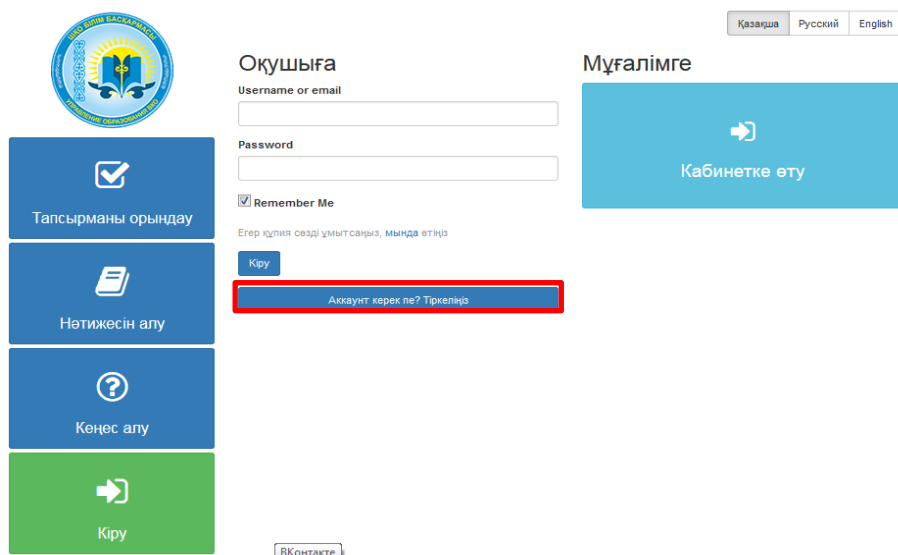
2. Содан кейін «Интерактивті диктант және тест тапсырмалары» бастырмасын басыңыз.



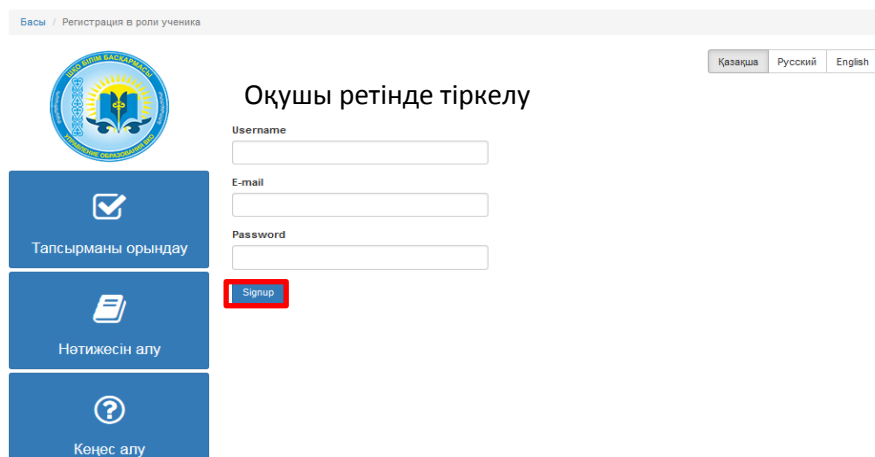
3. Содан кейін «Кіру» жасыл батырмасына басыңыз.



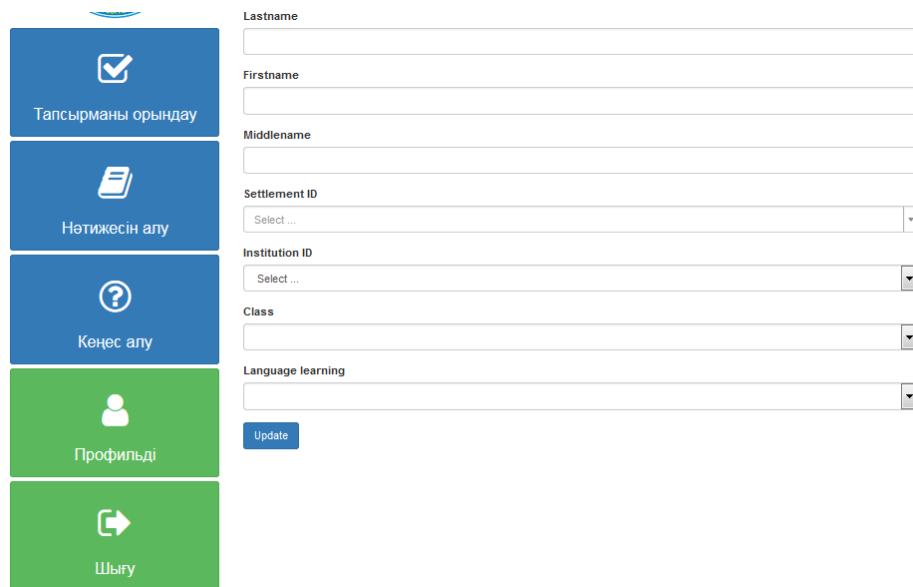
4. Оқушыға терезесі ашылады, содан кейін «Аккаунт керек пе? Тіркеліңіз» бастырмасын басыңыз.



5. «Оқушы ретінде тіркелу» терезесі ашылады. Барлық деректерді толтырыңыз да «тіркелу» бастырмасын басыңыз. Барлық жолдарды міндетті түрде толтыру керек. «Қолданушының аты» жолына атыңыз бен тегіңізді жазыңыз.



6. Профильдердегі торларды толтырып «Түзету» бастырмасын басыңыз. Сіз толтырған ақпарат сақталатын болады.



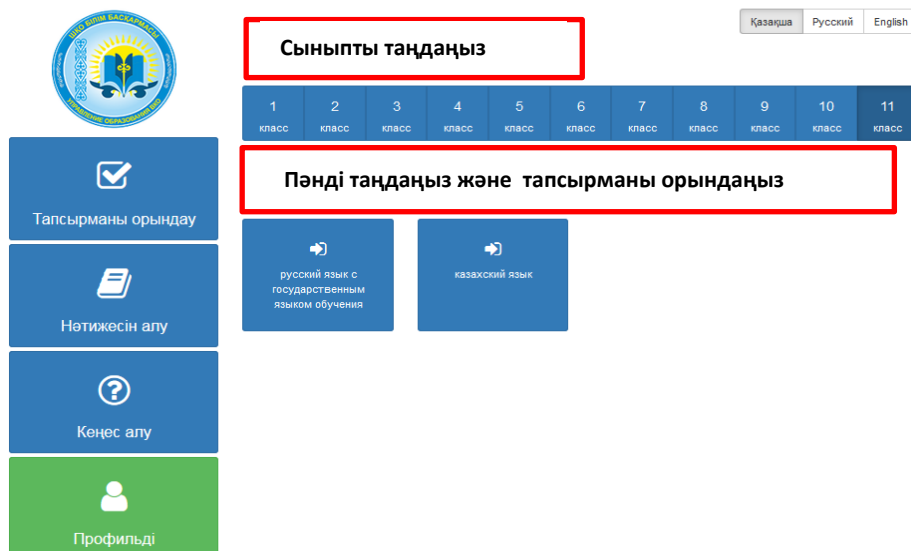
The form contains a vertical sidebar on the left with five buttons: 'Тапсырманы орындау' (blue with a checkmark), 'Нәтижесін алу' (blue with a document icon), 'Кеңес алу' (blue with a question mark icon), 'Профильді' (green with a person icon), and 'Шығу' (green with a right arrow icon). The main area on the right has input fields for 'Lastname', 'Firstname', 'Middlename', 'Settlement ID' (with a 'Select ...' dropdown), 'Institution ID' (with a 'Select ...' dropdown), 'Class' (with a dropdown), and 'Language learning' (with a dropdown). An 'Update' button is located at the bottom of the form.

7. Диктант жазу үшін «Тапсырманы орындау» бастырмасын басыңыз.



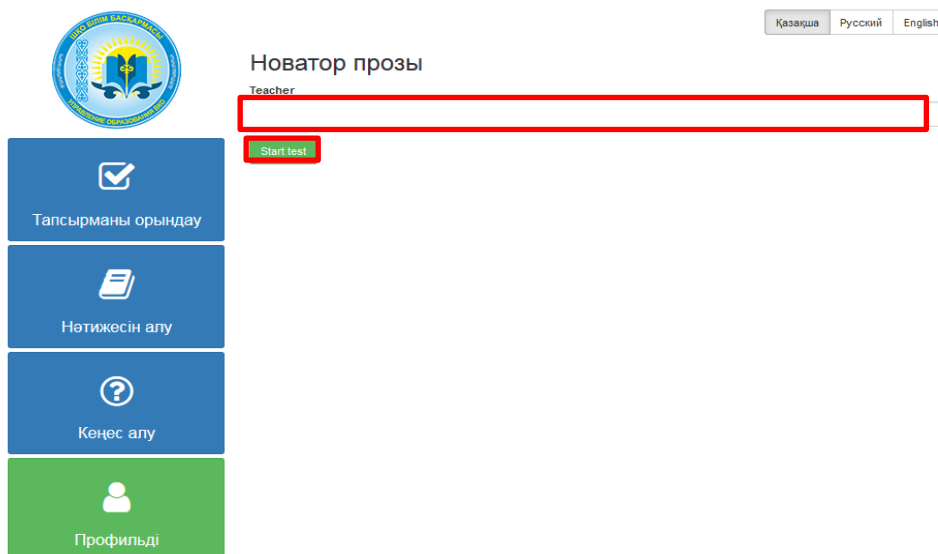
The page features a sidebar on the left with the same five buttons as in the previous form. The main area has a header 'Тапсырманы орындау' and a language selector (Қазақша, Русский, English). Below the header are two large blue buttons: 'Интерактивный диктант' (with a pencil icon) and 'Тестовые задания по предметам' (with a checkmark icon).

8. Содан кейін «Интерактивті диктант» батырмасына басып, пән және сыныпты таңдаңыз.




The page features a sidebar on the left with the same five buttons. The main area has a language selector (Қазақша, Русский, English). Below the selector is a red-bordered box with the text 'Сыныпты таңдаңыз'. Underneath this is a row of 11 buttons labeled '1' through '11', each with the word 'класс' below it. Below the row of buttons is another red-bordered box with the text 'Пәнді таңдаңыз және тапсырманы орындаңыз'. At the bottom are two blue buttons: 'русский язык с государственным языком обучения' and 'казахский язык'.


9. Келесі терезе ашылғанда диктанттың атауы шығады, сол жерде пән мұғалімінің тегін, атын, әкесінің атын міндетті түрде жазу керек. Содан кейін старт батырмасын басыңыз.



10. Содан кейін Сіз беттегі мәтінмен жұмыс істей бастайсыз, «Қосу» батырмасын басып, мәтінді бірінші рет тыңдағаннан кейін ғана тере бастаңыз. Балалар, диктант жазуға және тапсырмаларды орындауға **45 минут** беріледі, осы уақыт ішінде Сіз үзіліс батырмасына басып, өз жазбаңызды тексере аласыз. Тапсырманы мәтінді жазғаннан кейін ғана «Ары қарай» батырмасын басу арқылы ғана орыдай аласыз.





11. Диктантты тыңдауға және оны жазуға ыңғайлы болу үшін құлаққаптарды қолданыңыз. Диктантты жазып болған соң «Ары қарай» батырмасына басыңыз. Сізге бес сұраққа жауап беру керек. Әр сұрақтан кейін «Ары қарай» батырмасын басу арқылы келесі сұраққа көшуге болады. **Өткен сұрақтарға Сіз қайта орала алмайсыз, сондықтан қате жауап бермес үшін сұрақтарды мұқият оқыңыз.**





ҚазақшаРусскийEnglish


6 сұрақтың 1 сұрағы


Тапсырманы орындау


Нәтижесін алу


Кеңес алу


Профильді


Шығу

Объясните правописание отрицательного местоимения и причастия в данном предложении? Мухтар Ауэзов пришел к прозе своей еще (ни)кем (не) хоженой в казахской литературе дорогой.

☐ Слитное, раздельное;
☐ Слитное, слитное;
☐ Раздельное, слитное.

Ары қарай ➔

12. Соңғы сұраққа жауап бергеннен кейін «Ары қарай» батырмасын бассаңыз, алдыңызда «Қорытындыны алу» беті пайда болады. Сізге көк батырманы басу қажет. Алдыңызда сіздің қорытындыңыз шығарылған кесте пайда болады.

СӘТТІЛІК ТІЛЕЙМІЗ!